



Junta de Freguesia
Guia, Ilha e Mata Mourisca
Município de Pombal



RELATÓRIO DE ATIVIDADES
E
CONTAS DE GERÊNCIA
ANO FINANCEIRO DE 2016

APROVADO	
PELA JUNTA DE FREGUESIA Em reunião de	PELA ASSEMBLEIA DE FREGUESIA Em reunião de



União das Freguesias de Guia, Ilha e Mata Mourisca

Concelho de Pombal

NIF: 510.837.280

ANEXO II

GUIA DE REMESSA AO TRIBUNAL DE CONTAS	
---------------------------------------	--

Designação da entidade	União das Freguesias de Guia, Ilha e Mata Mourisca
------------------------	--

Gerência	1 de janeiro de 2016 a 31 de dezembro de 2016
----------	---

DOCUMENTOS ENVIADOS

Montante anual de receita ou despesa igual ou inferior ao limite definido pelo Tribunal de Contas para efeito de dispensa da remessa de contas

Fluxos de caixa

Ata da reunião em que foi discutida e votada a conta

Relação nominal de responsáveis

Conta de operações de tesouraria ou documento equivalente

Mapas novos resolução 3/2016

O dirigente responsável pela área administrativa e/ou financeira

Assinatura



União das Freguesias de Guia, Ilha e Mata Mourisca

Concelho de Pombal

NIF: 510.837.280

GUIA DE REMESSA AO INSTITUTO NACIONAL DE ESTATÍSTICA	
--	--

Designação da entidade	União das Freguesias de Guia, Ilha e Mata Mourisca
------------------------	--

Gerência	1 de janeiro de 2016 a 31 de dezembro de 2016
----------	---

DOCUMENTOS ENVIADOS

Controlo orçamental - Despesa

Controlo orçamental - Receita

Mapa das Transferências Obtidas e Concedidas

Fluxos de caixa

O dirigente responsável pela área administrativa e/ou financeira

Assinatura



União das Freguesias de Guia, Ilha e Mata Mourisca

Concelho de Pombal
NIF: 510.837.280

GUIA DE REMESSA À CCDR	
------------------------	--

Designação da entidade	União das Freguesias de Guia, Ilha e Mata Mourisca
------------------------	--

Gerência	1 de janeiro de 2016 a 31 de dezembro de 2016
----------	---

DOCUMENTOS ENVIADOS

Controlo orçamental - Despesa
Controlo orçamental - Receita
Execução anual do plano plurianual de investimentos
Fluxos de caixa
Contas de ordem
Operações de tesouraria
Outras dívidas a terceiros
Relatório de gestão

O dirigente responsável pela área administrativa e/ou financeira

Assinatura



União das Freguesias de Guia, Ilha e Mata Mourisca

Concelho de Pombal

NIF: 510.837.280

FLUXOS DE CAIXA DE 01/01/2016 ATÉ 31/12/2016

(Unidade: Euros)

Recebimentos			Pagamentos		
Saldo da gerência anterior		15 813,38	Despesas orçamentais		724 088,74
Execução orçamental	4 269,03		Correntes	551 113,63	
Operações de tesouraria ...	11 544,35		Capital	172 975,11	
Receitas orçamentais		723 436,24	Operações de tesouraria		146 014,29
Correntes	580 144,56		Saldo para a gerência seguinte		11 251,70
Capital	142 835,03		Execução orçamental	3 616,53	
Outras exceto Saldo G.A. ...	456,65		Operações de tesouraria ...	7 635,17	
Operações de tesouraria		142 105,11			
Total		881 354,73	Total		881 354,73

CONTAS DE ORDEM DE 01/01/2016 ATÉ 31/12/2016

Saldo da gerência anterior		0,00	Garantias e caucões acionadas .		0,00
Garantias e caucões	0,00		Garantias e caucões devolvidas		0,00
Recibos para cobrança			Receita virtual cobrada		
Garantias e caucões prestadas .		0,00	Receita virtual anulada		
Receita virtual liquidada			Saldo para a gerência seguinte		0,00
			Garantias e caucões	0,00	
			Recibos para cobrança		
Total		0,00	Total		0,00

Órgão executivo
Em 30 de maio de 2017

[Handwritten signatures]


Órgão deliberativo
Em 13 de abril de 2017

[Handwritten signatures]

[Handwritten signature]
Cecily Mendes

União das Freguesias de Guia, Ilha e Mata Mourisca

Concelho de Pombal
NIF: 510.837.280


 Unidade: Euros

Controlo Orçamental - Despesa de 01/01/2016 até 31/12/2016

Código (1)	Classificação económica Descrição (2)	Dotações corrigidas (3)		Compromissos assumidos			Despesas pagas (7)	Diferenças			Grau de execução orçamental (11)=(7)/(3)*100
		Exercício (4)	Exercícios futuros (5)	Total (6)	Saldo (9)=(3)-(7)	Compromissos por pagar (10)=(4)-(7)		Dotação não comprometida (8)=(3)-(4)			
01	ADMINISTRAÇÃO AUTÁRQUICA DESPESAS CORRENTES	830 150,00	0,00	760 927,67	0,00	760 927,67	724 088,74	106 061,26	36 838,93	69 222,33	87,2%
01.01	DESPESAS COM O PESSOAL: Remunerações certas e permanentes:	210 482,75	0,00	210 199,74	0,00	210 199,74	210 199,74	283,01	0,00	283,01	99,9%
01.01.01	Tit. órgãos de soberania e membros d'órgãos autá	161 351,34	0,00	161 158,34	0,00	161 158,34	161 158,34	193,00	0,00	193,00	99,9%
01.01.04	Pessoal dos quadros-Regime de contrato indiv. tr	22 793,94	0,00	22 793,94	0,00	22 793,94	22 793,94	0,00	0,00	0,00	100,0%
01.01.04.01	Pessoal em funções	78 307,40	0,00	78 145,22	0,00	78 145,22	78 145,22	162,18	0,00	162,18	99,8%
01.01.06	Pessoal contratado a termo	78 307,40	0,00	78 145,22	0,00	78 145,22	78 145,22	162,18	0,00	162,18	99,8%
01.01.06.01	Pessoal em funções	23 000,00	0,00	23 000,00	0,00	23 000,00	23 000,00	0,00	0,00	0,00	100,0%
01.01.11	Representação	3 000,00	0,00	3 000,00	0,00	3 000,00	3 000,00	0,00	0,00	0,00	100,0%
01.01.13	Subsídio de refeição	15 100,00	0,00	15 073,10	0,00	15 073,10	15 073,10	0,00	0,00	0,00	100,0%
01.01.13.01	Pessoal	15 100,00	0,00	15 073,10	0,00	15 073,10	15 073,10	26,90	0,00	26,90	99,8%
01.01.14	Subsídios de férias e de Natal	19 150,00	0,00	19 146,08	0,00	19 146,08	19 146,08	26,90	0,00	26,90	99,8%
01.02	Abonos variáveis ou eventuais:	7 440,74	0,00	7 433,73	0,00	7 433,73	7 433,73	3,92	0,00	3,92	100,0%
01.02.04	Ajudas de custo	6,08	0,00	6,08	0,00	6,08	6,08	7,01	0,00	7,01	99,9%
01.02.13	Outros suplementos e prémios	7 434,66	0,00	7 427,65	0,00	7 427,65	7 427,65	0,00	0,00	0,00	100,0%
01.02.13.02	Outros	7 434,66	0,00	7 427,65	0,00	7 427,65	7 427,65	7,01	0,00	7,01	99,9%
01.02.13.02.02	Senhas Presença Membros da Junta de Freguesia	2 234,66	0,00	2 234,66	0,00	2 234,66	2 234,66	7,01	0,00	7,01	99,9%
01.02.13.02.03	Senhas Presença Membros da Assembleia	1 200,00	0,00	1 192,99	0,00	1 192,99	1 192,99	0,00	0,00	0,00	100,0%
01.02.13.02.04	Membros Mesa de Voto	3 500,00	0,00	3 500,00	0,00	3 500,00	3 500,00	7,01	0,00	7,01	99,4%
01.02.13.02.05	Subsídio de Deslocação em Viatura Própria	500,00	0,00	500,00	0,00	500,00	500,00	0,00	0,00	0,00	100,0%
01.03	Segurança social:	41 690,67	0,00	41 607,67	0,00	41 607,67	41 607,67	83,00	0,00	83,00	100,0%
01.03.02	Outros encargos com a saúde	4 744,74	0,00	4 744,74	0,00	4 744,74	4 744,74	0,00	0,00	0,00	99,8%
01.03.05	Contribuições para a segurança social	35 745,93	0,00	35 732,92	0,00	35 732,92	35 732,92	13,01	0,00	13,01	100,0%



União das Freguesias de
Guia, Ilha e Mata Mourisca

Concelho de Pombal
NIF: 510.837.280

Pág. n.º 2

[Handwritten signatures and initials]

Controlo Orçamental - Despesa de 01/01/2016 até 31/12/2016

Unidade: Eiros

Código (1)	Descrição (2)	Dotações corrigidas (3)	Compromissos assumidos			Despesas pagas (7)	Dotação não comprometida (8)=(3)-(4)	Diferenças		Grau de execução orçamental (11)=(7)/(3)*100
			Exercício (4)	Exercícios futuros (5)	Total (6)			Saldo (9)=(3)-(7)	Compromissos por pagar (10)=(4)-(7)	
01.03.05.02	RCTFP	35 745,93	35 732,92	0,00	35 732,92	35 732,92	13,01	13,01	0,00	100,0%
01.03.05.02.02	Segurança social - Regime geral	35 745,93	35 732,92	0,00	35 732,92	35 732,92	13,01	13,01	0,00	100,0%
01.03.09	Seguros	1 200,00	1 130,01	0,00	1 130,01	1 130,01	69,99	69,99	0,00	94,2%
01.03.09.01	Seguros de acidentes trabalho e doenças profissi	1 200,00	1 130,01	0,00	1 130,01	1 130,01	69,99	69,99	0,00	94,2%
02	AQUISIÇÃO DE BENS E SERVIÇOS:	290 392,25	277 484,16	0,00	277 484,16	247 428,30	12 908,09	42 963,95	30 055,86	85,2%
02.01	Aquisição de bens:	115 590,26	113 723,45	0,00	113 723,45	90 321,70	1 866,81	25 268,56	23 401,75	78,1%
02.01.02	Combustíveis e lubrificantes	26 000,00	25 088,49	0,00	25 088,49	19 759,13	911,51	6 240,87	5 329,36	76,0%
02.01.02.01	Gasolina	2 650,00	2 354,31	0,00	2 354,31	1 895,90	295,69	754,10	458,41	71,5%
02.01.02.02	Gasóleo	21 000,00	20 576,26	0,00	20 576,26	15 769,21	423,74	5 230,79	4 807,05	75,1%
02.01.02.99	Outros	2 350,00	2 157,92	0,00	2 157,92	2 094,02	192,08	255,98	63,90	89,1%
02.01.02.99.01	Gás	2 300,00	2 111,90	0,00	2 111,90	2 048,00	188,10	252,00	63,90	89,0%
02.01.02.99.99	Outros	50,00	46,02	0,00	46,02	46,02	3,98	3,98	0,00	92,0%
02.01.05	Limpeza e higiene	9 600,00	9 522,56	0,00	9 522,56	7 250,32	77,44	2 349,68	0,00	92,0%
02.01.06	Alimentação-Refeições confeccionadas	4 500,00	4 421,36	0,00	4 421,36	3 916,60	78,64	583,40	504,76	87,0%
02.01.07	Alimentação-Gêneros para confeccionar	49 500,00	49 486,51	0,00	49 486,51	36 816,56	13,49	12 683,44	12 669,95	74,4%
02.01.08	Vestuário e artigos pessoais	500,00	484,97	0,00	484,97	484,97	15,03	15,03	0,00	97,0%
02.01.09	Material de escritório	3 705,26	3 673,02	0,00	3 673,02	3 059,53	32,24	645,73	613,49	82,6%
02.01.10	Produtos químicos e farmacêuticos	325,00	324,36	0,00	324,36	324,36	0,64	0,64	0,00	99,8%
02.01.13	Produtos vendidos nas farmácias	100,00	100,00	0,00	100,00	100,00	0,00	0,00	0,00	100,0%
02.01.13.01	Material de consumo hoteleiro	2 200,00	2 120,10	0,00	2 120,10	1 526,93	79,90	673,07	593,17	69,4%
02.01.15	Artigos para refeitórios	2 200,00	2 120,10	0,00	2 120,10	1 526,93	79,90	673,07	593,17	69,4%
02.01.16	Prémios, condecorações e ofertas	400,00	371,84	0,00	371,84	371,84	28,16	28,16	0,00	93,0%
02.01.16.03	Mercadorias para venda	12 300,00	12 096,61	0,00	12 096,61	12 096,61	203,39	203,39	0,00	98,3%
02.01.16.03.01	Outras	12 300,00	12 096,61	0,00	12 096,61	12 096,61	203,39	203,39	0,00	98,3%
02.01.16.03.01	Material CTT	12 300,00	12 096,61	0,00	12 096,61	12 096,61	203,39	203,39	0,00	98,3%



União das Freguesias de
Guia, Ilha e Mata Mourisca

Concelho de Pombal
NIF: 510.837.280

[Handwritten signatures and initials]

Controlo Orçamental - Despesa de 01/01/2016 até 31/12/2016

Código (1)	Classificação económica (2)	Dotações corrigidas (3)	Compromissos assumidos			Despesas pagas (7)	Diferenças			Grau de execução orçamental (11)=(7)/(3)*100
			Exercício (4)	Exercícios futuros (5)	Total (6)		Dotação não comprometida (8)=(3)-(4)	Saldo (9)=(3)-(7)	Compromissos por pagar (10)=(4)-(7)	
02.01.17	Ferramentas e utensílios	4 750,00	4 423,73	0,00	4 423,73	3 004,95	326,27	1 745,05	1 418,78	63,3%
02.01.18	Livros e documentação técnica	200,00	112,00	0,00	112,00	112,00	88,00	88,00	0,00	56,0%
02.01.19	Artigos honoríficos e de decoração	500,00	497,90	0,00	497,90	497,90	2,10	2,10	0,00	99,6%
02.01.20	Material de educação, cultura e recreio	1 000,00	1 000,00	0,00	1 000,00	1 000,00	0,00	0,00	0,00	100,0%
02.01.21	Outros bens	10,00	0,00	0,00	0,00	0,00	10,00	10,00	0,00	0,0%
02.02	Aquisição de serviços:	174 801,99	163 760,71	0,00	163 760,71	157 106,60	11 041,28	17 695,39	6 654,11	89,9%
02.02.01	Encargos das instalações	9 675,00	9 245,54	0,00	9 245,54	9 245,54	429,46	429,46	0,00	95,6%
02.02.01.01	Eletricidade	9 675,00	9 245,54	0,00	9 245,54	9 245,54	429,46	429,46	0,00	95,6%
02.02.02	Limpeza e higiene	1 000,00	1 000,00	0,00	1 000,00	1 000,00	0,00	0,00	0,00	100,0%
02.02.03	Conservação de bens	19 550,00	18 180,32	0,00	18 180,32	15 053,30	1 369,68	4 496,70	3 127,02	77,0%
02.02.03.01	Imóveis	2 000,00	1 659,69	0,00	1 659,69	1 186,14	340,31	813,86	473,55	59,3%
02.02.03.02	Móveis	17 550,00	16 520,63	0,00	16 520,63	13 867,16	1 029,37	3 682,84	2 653,47	79,0%
02.02.03.02.01	Viaturas	12 600,00	11 570,63	0,00	11 570,63	10 478,99	1 029,37	2 121,01	1 091,64	83,2%
02.02.03.02.02	Máquinas e Equipamentos	4 500,00	4 500,00	0,00	4 500,00	3 118,91	0,00	1 381,09	1 381,09	69,3%
02.02.03.02.03	Outros	450,00	450,00	0,00	450,00	269,26	0,00	180,74	180,74	59,8%
02.02.04	Locação de edifícios	1 200,00	1 192,41	0,00	1 192,41	1 192,41	7,59	7,59	0,00	99,4%
02.02.09	Comunicações	7 062,99	6 430,15	0,00	6 430,15	6 430,15	632,84	632,84	0,00	91,0%
02.02.09.01	Telefone/Internet/Telemovel	5 200,00	4 630,15	0,00	4 630,15	4 630,15	569,85	569,85	0,00	89,0%
02.02.09.03	CTT	1 862,99	1 800,00	0,00	1 800,00	1 800,00	62,99	62,99	0,00	96,6%
02.02.10	Transportes	6 500,00	4 653,18	0,00	4 653,18	4 653,18	1 846,82	1 846,82	0,00	71,6%
02.02.10.01	Transportes	4 500,00	4 213,12	0,00	4 213,12	4 213,12	286,88	286,88	0,00	93,6%
02.02.10.02	Sub. Transporte - CEI	2 000,00	440,06	0,00	440,06	440,06	1 559,94	1 559,94	0,00	22,0%
02.02.11	Representação dos serviços	5 914,00	1 000,00	0,00	1 000,00	1 000,00	0,00	0,00	0,00	100,0%
02.02.12	Seguros	500,00	5 372,04	0,00	5 372,04	5 372,04	541,96	541,96	0,00	90,8%
02.02.13	Deslocações e estadas	500,00	46,00	0,00	46,00	46,00	454,00	454,00	0,00	9,2%
02.02.14	Estudos, pareceres, projetos e consultadoria	3 750,00	2 897,07	0,00	2 897,07	2 897,07	852,93	852,93	0,00	77,3%

União das Freguesias de
Guia, Ilha e Mata Mourisca

Concelho de Pombal
NIF: 510.837.280

Pág. n.º 4

Handwritten signatures and initials:
 - Top left: *Handwritten signature*
 - Top center: *Handwritten signature*
 - Top right: *Handwritten initials*

Controlo Orçamental - Despesa de 01/01/2016 até 31/12/2016

Unidade: Euros

Código (1)	Classificação económica (2)	Dotações corrigidas (3)	Compromissos assumidos			Despesas pagas (7)	Dotação não comprometida (8)=(3)-(4)	Diferenças		Grau de execução orçamental (11)=(7)/(3)*100
			Exercício (4)	Exercícios futuros (5)	Total (6)			Saldo (9)=(3)-(7)	Compromissos por pagar (10)=(4)-(7)	
02.02.14.01	Site	250,00	0,00	0,00	0,00	0,00	250,00	250,00	0,00	0,0%
02.02.14.02	Escrituras	1 000,00	542,25	0,00	542,25	542,25	457,75	457,75	0,00	54,2%
02.02.14.03	Outros	2 500,00	2 354,82	0,00	2 354,82	2 354,82	145,18	145,18	0,00	94,2%
02.02.15	Formação	500,00	500,00	0,00	500,00	500,00	0,00	0,00	0,00	100,0%
02.02.16	Seminários, exposições e similares	200,00	94,60	0,00	94,60	94,60	105,40	105,40	0,00	47,3%
02.02.17	Publicidade	900,00	872,55	0,00	872,55	491,25	27,45	408,75	381,30	54,6%
02.02.19	Assistência técnica	9 500,00	9 112,47	0,00	9 112,47	8 701,33	27,45	798,67	411,14	91,6%
02.02.20	Outros trabalhos especializados	34 000,00	31 915,21	0,00	31 915,21	29 180,56	2 084,79	4 819,44	2 734,65	85,8%
02.02.20.01	PEC - Programa de Enriquecimento Curricular	27 500,00	27 273,91	0,00	27 273,91	24 718,35	226,09	2 781,65	2 555,56	89,9%
02.02.20.02	Serviço Informático e Comunicação	6 500,00	4 641,30	0,00	4 641,30	4 462,21	1 858,70	2 037,79	179,09	68,6%
02.02.22	Serviços de saúde	650,00	591,00	0,00	591,00	591,00	59,00	59,00	0,00	90,9%
02.02.22.01	Medicina no Trabalho	650,00	591,00	0,00	591,00	591,00	59,00	59,00	0,00	90,9%
02.02.25	Outros serviços	72 900,00	70 658,17	0,00	70 658,17	70 658,17	2 241,83	2 241,83	0,00	96,9%
02.02.25.02	Atividades de Animação e Apoio a Família	27 500,00	27 251,05	0,00	27 251,05	27 251,05	248,95	248,95	0,00	99,1%
02.02.25.02.01	Ilha	27 500,00	27 251,05	0,00	27 251,05	27 251,05	248,95	248,95	0,00	99,1%
02.02.25.99	Serviços Diversos	45 400,00	43 407,12	0,00	43 407,12	43 407,12	1 992,88	1 992,88	0,00	95,6%
02.02.25.99.01	Manutenção do Parque de Lazer do Vale da Sobreira	5 000,00	4 750,00	0,00	4 750,00	4 750,00	250,00	250,00	0,00	95,0%
02.02.25.99.02	Serviços de Apoio a Educação	27 550,00	27 500,00	0,00	27 500,00	27 500,00	50,00	50,00	0,00	99,8%
02.02.25.99.03	Serviços de Jardínagem	3 600,00	2 562,59	0,00	2 562,59	2 562,59	1 037,41	1 037,41	0,00	71,2%
02.02.25.99.04	Serviços de Limpeza de Ruas	5 100,00	5 045,60	0,00	5 045,60	5 045,60	54,40	54,40	0,00	98,9%
02.02.25.99.99	Outros Serviços	4 150,00	3 548,93	0,00	3 548,93	3 548,93	601,07	601,07	0,00	85,5%
03	JUROS E OUTROS ENCARGOS:	400,00	86,34	0,00	86,34	86,34	313,66	313,66	0,00	21,6%
03.03	Juros de locação financeira:	400,00	86,34	0,00	86,34	86,34	313,66	313,66	0,00	21,6%
03.03.08	Outros investimentos	400,00	86,34	0,00	86,34	86,34	313,66	313,66	0,00	21,6%

[Handwritten signatures and initials]

Controlo Orçamental - Despesa de 01/01/2016 até 31/12/2016

Unidade: Euros

Código (1)	Classificação económica Descrição (2)	Dotações corrigidas (3)	Compromissos assumidos			Despesas pagas (7)	Diferenças		Grau de execução orçamental (11)=(7)/(3)*100
			Exercício (4)	Exercícios futuros (5)	Total (6)		Dotação não comprometida (8)=(3)-(4)	Saldo (9)=(3)-(7)	
04	TRANSFERÊNCIAS CORRENTES:	27 000,00	22 566,98	0,00	22 566,98	22 566,98	4 433,02	0,00	83,6%
04.08	Famílias:	27 000,00	22 566,98	0,00	22 566,98	22 566,98	4 433,02	0,00	83,6%
04.08.02	Outras	27 000,00	22 566,98	0,00	22 566,98	22 566,98	4 433,02	0,00	83,6%
04.08.02.01	CEI+, CEI, Vida Emprego	10 000,00	7 715,20	0,00	7 715,20	7 715,20	2 284,80	0,00	77,2%
04.08.02.02	Pessoal GIP	10 500,00	10 468,86	0,00	10 468,86	10 468,86	31,14	0,00	99,7%
04.08.02.03	Medida Estágios Emprego	1 000,00	1 000,00	0,00	1 000,00	1 000,00	0,00	0,00	100,0%
04.08.02.04	Subs. Refeição CEI, CEI+, Passaporte Emprego	5 500,00	3 382,92	0,00	3 382,92	3 382,92	2 117,08	0,00	61,5%
06	OUTRAS DESPESAS CORRENTES:	75 825,00	71 863,45	0,00	71 863,45	70 832,27	3 961,55	1 031,18	93,4%
06.02	Diversas:	75 825,00	71 863,45	0,00	71 863,45	70 832,27	3 961,55	1 031,18	93,4%
06.02.01	Impostos e taxas	100,00	0,00	0,00	0,00	0,00	100,00	0,00	0,0%
06.02.03	Outras	75 725,00	71 863,45	0,00	71 863,45	70 832,27	3 861,55	1 031,18	93,5%
06.02.03.01	Outras restituições	50,00	0,00	0,00	0,00	0,00	50,00	0,00	0,0%
06.02.03.02	IVA pago	1 520,00	943,62	0,00	943,62	943,62	576,38	0,00	62,1%
06.02.03.04	Serviços bancários	750,00	671,12	0,00	671,12	671,12	78,88	0,00	89,5%
06.02.03.05	Outras	73 405,00	70 248,71	0,00	70 248,71	69 217,53	4 187,47	1 031,18	94,3%
06.02.03.05.01	Ativ. Cult.Rec e Desport - Fago	16 300,00	16 284,48	0,00	16 284,48	16 284,48	15,52	0,00	99,9%
06.02.03.05.02	Ativ. Cult.Rec e Desport - Tasquinhas da Ilha	42 200,00	39 641,72	0,00	39 641,72	39 641,72	2 558,28	0,00	93,9%
06.02.03.05.03	Ativ. Cult.Rec e Desport - Noites de Verão	2 000,00	2 000,00	0,00	2 000,00	2 000,00	0,00	0,00	100,0%
06.02.03.05.04	Ativ. Cult.Rec e Desport - Outras	2 905,00	2 905,00	0,00	2 905,00	2 820,61	84,39	0,00	97,1%
06.02.03.05.05	Tabernas da Mata Mourisca	7 000,00	6 477,30	0,00	6 477,30	6 000,00	477,30	0,00	85,7%
06.02.03.05.07	Ativ. Eco e Emp.- Outros	500,00	459,49	0,00	459,49	459,49	40,51	0,00	91,9%
06.02.03.05.08	Funcionamento GIP	1 500,00	1 483,12	0,00	1 483,12	1 286,33	213,67	196,79	85,8%
06.02.03.05.09	Atividades Sociais e Educativas	500,00	500,00	0,00	500,00	227,30	0,00	272,70	45,5%
06.02.03.05.99	Outras	500,00	497,60	0,00	497,60	497,60	2,40	0,00	99,5%

União das Freguesias de Guia, Ilha e Mata Mourisca

Concelho de Pombal
NIF: 510.837.280

[Handwritten signatures and initials]
Unidade: Euros

Controlo Orçamental - Despesa de 01/01/2016 até 31/12/2016

Código (1)	Classificação económica Descrição (2)	Dotações corrigidas (3)	Compromissos assumidos			Despesas pagas (7)	Diferenças			Grau de execução orçamental (11)=(7)/(3)*100
			Exercício (4)	Exercícios futuros (5)	Total (6)		Dotação não comprometida (8)=(3)-(4)	Saldo (9)=(3)-(7)	Compromissos por pagar (10)=(4)-(7)	
	TOTAL DAS DESPESAS CORRENTES DO ÓRGÃO 01	604 100,00	582 200,67	0,00	582 200,67	551 113,63	21 899,33	52 986,37	31 087,04	91,2%
	DESPESAS DE CAPITAL									
07	AQUISIÇÃO DE BENS DE CAPITAL:									
07.01	Investimentos:	172 050,00	127 142,51	0,00	127 142,51	121 390,62	44 907,49	50 659,38	5 751,89	70,6%
07.01.01	Terrenos	132 650,00	92 522,83	0,00	92 522,83	87 803,89	40 127,17	44 846,11	4 718,94	66,2%
07.01.01.02	Parque de Lazer do Vale da Sobreira	19 000,00	2 096,97	0,00	2 096,97	2 096,97	16 903,03	16 903,03	0,00	11,0%
07.01.01.03	Polo Escolar da Guia	10 000,00	2 096,97	0,00	2 096,97	2 096,97	7 903,03	7 903,03	0,00	21,0%
07.01.01.04	Parque Verde da Guia	4 500,00	0,00	0,00	0,00	0,00	4 500,00	4 500,00	0,00	0,0%
07.01.01.05	Cemitério - Ilha	2 000,00	0,00	0,00	0,00	0,00	2 000,00	2 000,00	0,00	0,0%
07.01.02	Habitacões	2 500,00	0,00	0,00	0,00	0,00	2 500,00	2 500,00	0,00	0,0%
07.01.02.03	Reparação e beneficiação	25 000,00	24 962,85	0,00	24 962,85	24 962,85	37,15	37,15	0,00	99,9%
07.01.02.03.01	Ação Social	25 000,00	24 962,85	0,00	24 962,85	24 962,85	37,15	37,15	0,00	99,9%
07.01.03	Edifícios	25 000,00	24 962,85	0,00	24 962,85	24 962,85	37,15	37,15	0,00	99,9%
07.01.03.01	Instalações de serviços	44 500,00	30 542,33	0,00	30 542,33	30 089,25	13 957,67	14 410,75	453,08	67,6%
07.01.03.01.01	Junta de Freguesia	4 000,00	153,11	0,00	153,11	153,11	3 846,89	3 846,89	0,00	3,8%
07.01.03.01.02	Adaptação de Instalações GIP	2 000,00	153,11	0,00	153,11	153,11	1 846,89	1 846,89	0,00	7,7%
07.01.03.04	Creches	2 000,00	0,00	0,00	0,00	0,00	2 000,00	2 000,00	0,00	0,0%
07.01.03.05	Escolas	9 000,00	9 000,00	0,00	9 000,00	9 000,00	0,00	0,00	0,00	100,0%
07.01.03.07	Outros	27 500,00	19 816,70	0,00	19 816,70	19 816,70	7 683,30	7 683,30	0,00	72,1%
07.01.03.07.03	Edifício dos Correios da Guia	4 000,00	1 572,52	0,00	1 572,52	1 119,44	2 427,48	2 880,56	453,08	28,0%
07.01.03.07.99	Outros	2 000,00	0,00	0,00	0,00	0,00	2 000,00	2 000,00	0,00	0,0%
07.01.04	Construções diversas	2 000,00	1 572,52	0,00	1 572,52	1 119,44	427,48	880,56	453,08	56,0%
07.01.04.05	Parques e jardins	18 650,00	11 229,23	0,00	11 229,23	10 692,34	7 420,77	7 957,66	536,89	57,3%
07.01.04.05.01	Parque de Lazer do Vale da Sobreira	11 500,00	8 000,00	0,00	8 000,00	8 000,00	3 500,00	3 500,00	0,00	69,6%
		3 500,00	3 500,00	0,00	3 500,00	3 500,00	0,00	0,00	0,00	100,0%




Controlo Orçamental - Despesa de 01/01/2016 até 31/12/2016

Código (1)	Classificação económica Descrição (2)	Dotações corrigidas (3)	Compromissos assumidos			Despesas pagas (7)	Diferenças			Grau de execução orçamental (11)=(7)/(3)*100
			Exercício (4)	Exercícios futuros (5)	Total (6)		Dotação não comprometida (8)=(3)-(4)	Saldo (9)=(3)-(7)	Compromissos por pagar (10)=(4)-(7)	
07.01.04.05.02	Parque da Lazer da Ilha	4 500,00	4 500,00	0,00	4 500,00	4 500,00	0,00	0,00	0,00	100,0%
07.01.04.05.05	Parque Verde da Guia	3 500,00	0,00	0,00	0,00	0,00	3 500,00	3 500,00	0,00	0,0%
07.01.04.06	Instalações desportivas e recreativas	3 860,00	0,00	0,00	0,00	0,00	3 860,00	3 860,00	0,00	0,0%
07.01.04.06.03	Largo do Pólo Escolar da Ilha	3 860,00	0,00	0,00	0,00	0,00	3 860,00	3 860,00	0,00	0,0%
07.01.04.12	Cemitérios	3 190,00	3 177,57	0,00	3 177,57	2 640,68	12,43	549,32	536,89	82,8%
07.01.04.12.01	Guia - Ampliação	2 740,00	2 732,03	0,00	2 732,03	2 621,95	7,97	118,05	110,08	95,7%
07.01.04.12.02	Ilha - Ampliação	20,00	18,73	0,00	18,73	18,73	1,27	1,27	0,00	93,7%
07.01.04.12.03	Mata Mourisca - Ampliação	430,00	426,81	0,00	426,81	0,00	3,19	430,00	426,81	0,0%
07.01.04.13	Outros	100,00	51,66	0,00	51,66	51,66	48,34	48,34	0,00	51,7%
07.01.04.13.02	Cantina Escolar	100,00	51,66	0,00	51,66	51,66	48,34	48,34	0,00	51,7%
07.01.06	Material de transporte	10 500,00	0,00	0,00	0,00	10 500,00	0,00	0,00	0,00	100,0%
07.01.06.02	Outro	10 500,00	0,00	0,00	0,00	10 500,00	0,00	0,00	0,00	100,0%
07.01.10	Equipamento básico	15 000,00	13 191,45	0,00	13 191,45	9 462,48	1 808,55	5 537,52	3 728,97	63,1%
07.01.10.02	Outro	15 000,00	13 191,45	0,00	13 191,45	9 462,48	1 808,55	5 537,52	3 728,97	63,1%
07.03	Bens de domínio público:	39 400,00	34 619,68	0,00	34 619,68	33 586,73	4 780,32	5 813,27	1 032,95	85,2%
07.03.03	Outras construções e infra-estruturas	39 400,00	34 619,68	0,00	34 619,68	33 586,73	4 780,32	5 813,27	1 032,95	85,2%
07.03.03.01	Viadutos, arruamentos e obras complementares	34 400,00	34 400,00	0,00	34 400,00	33 367,05	0,00	1 032,95	1 032,95	97,0%
07.03.03.09	Sinalização e trânsito	5 000,00	219,68	0,00	219,68	219,68	4 780,32	4 780,32	0,00	4,4%
08	TRANSFERÊNCIAS DE CAPITAL:	28 000,00	25 584,49	0,00	25 584,49	25 584,49	2 415,51	2 415,51	0,00	91,4%
08.07	Instituições sem fins lucrativos:	28 000,00	25 584,49	0,00	25 584,49	25 584,49	2 415,51	2 415,51	0,00	91,4%
08.07.01	Instituições sem fins lucrativos	28 000,00	25 584,49	0,00	25 584,49	25 584,49	2 415,51	2 415,51	0,00	91,4%
08.07.01.01	Secção de Bombeiros	6 000,00	4 321,44	0,00	4 321,44	4 321,44	1 678,56	1 678,56	0,00	72,0%
08.07.01.02	Associações e Coletividades	17 000,00	16 729,78	0,00	16 729,78	16 729,78	270,22	270,22	0,00	98,4%
08.07.01.03	IPSS's	5 000,00	4 533,27	0,00	4 533,27	4 533,27	466,73	466,73	0,00	90,7%

União das Freguesias de Guia, Ilha e Mata Mourisca

Concelho de Pombal
NIF: 510.837.280

Controlo Orçamental - Despesa de 01/01/2016 até 31/12/2016

Unidade: Euros

Código (1)	Classificação económica Descrição (2)	Dotações corrigidas (3)	Compromissos assumidos		Despesas pagas (7)	Diferenças			Grau de execução orçamental (11)=(7)/ (3)*100
			Exercício (4)	Exercícios futuros (5)		Total (6)	Dotação não comprometida (8)=(3)-(4)	Saldo (9)=(3)-(7)	
10	PASSIVOS FINANCEIROS:	26 000,00	26 000,00	0,00	26 000,00	0,00	0,00	0,00	100,0%
10.05	Empréstimos a curto prazo:	26 000,00	26 000,00	0,00	26 000,00	0,00	0,00	0,00	100,0%
10.05.03	Soc. Financeiras-Bancos outras instituições fina	26 000,00	26 000,00	0,00	26 000,00	0,00	0,00	0,00	100,0%
	TOTAL DAS DESPESAS DE CAPITAL DO ÓRGÃO 01	226 050,00	178 727,00	0,00	172 975,11	47 323,00	53 074,89	5 751,89	76,5%
	Total	830 150,00	760 927,67	0,00	724 088,74	69 222,33	106 061,26	36 838,93	87,2%

(4) Total de compromissos + total de despesas orçamentais não ligadas a compromissos, ambos no período de 01/01/2016 até 31/12/2016, + total de compromissos anteriores a 01/01/2016.
 (5) Exercícios futuros expressamente inscritos nas linhas de compromissos (Campo Futuros) de 01/01/2016 até 31/12/2016.
 (11) (percentagem) = (7) / (3) x 100.

Órgão executivo
Em 30 de maio de 2017


[Assinatura]
Cátia Pereira

Órgão deliberativo
Em 13 de maio de 2017

[Assinatura]
Humberto Fernandes


União das Freguesias de Guia, Ilha e Mata Mourisca

Concelho de Pombal
NIF: 510.837.280



Controlo Orçamental - Receita de 01/01/2016 até 31/12/2016

Código (1)	Classificação económica Descrição (2)	Previsões corrigidas (3)	Receitas por cobrar no início do ano (4)	Receitas liquidadas (5)	Liquidações anuladas (6)	Receitas cobradas brutas (7)	Reembolsos e restituições		Receitas cobradas líquidas (10)=(7)-(9)	Receitas por cobrar no final do ano orçamental (11)=(4)+(5)-(6)-(7)	Grau de execução (12)=(10)/(11)*100
							Emitidos (8)	Pagos (9)			
01	RECEITAS CORRENTES										
01.02	IMPOSTOS DIRETOS	15 949,97	0,00	14 823,60	0,00	14 823,60	0,00	0,00	14 823,60	0,00	92,9%
01.02.02	Outros:	15 949,97	0,00	14 823,60	0,00	14 823,60	0,00	0,00	14 823,60	0,00	92,9%
	Imposto municipal sobre imóveis	15 949,97	0,00	14 823,60	0,00	14 823,60	0,00	0,00	14 823,60	0,00	92,9%
04	TAXAS, MULTAS E OUTRAS PENALIDADES:										
04.01	Taxas:	24 000,00	0,00	20 503,70	0,00	20 503,70	0,00	0,00	20 503,70	0,00	85,4%
04.01.23	Taxas específicas das autarquias locais:	23 850,00	0,00	20 503,70	0,00	20 503,70	0,00	0,00	20 503,70	0,00	86,0%
04.01.23.01	Mercados e feiras	23 850,00	0,00	20 503,70	0,00	20 503,70	0,00	0,00	20 503,70	0,00	86,0%
04.01.23.01.01	Mercado Bissemanal	8 000,00	0,00	6 928,70	0,00	6 928,70	0,00	0,00	6 928,70	0,00	86,6%
04.01.23.01.02	Feira dos Dez	7 000,00	0,00	6 253,70	0,00	6 253,70	0,00	0,00	6 253,70	0,00	89,3%
04.01.23.04	Canídeos	1 000,00	0,00	675,00	0,00	675,00	0,00	0,00	675,00	0,00	67,5%
04.01.23.99	Outras	6 000,00	0,00	4 652,00	0,00	4 652,00	0,00	0,00	4 652,00	0,00	77,5%
04.01.23.99.01	Declarações e Atestados	9 850,00	0,00	8 923,00	0,00	8 923,00	0,00	0,00	8 923,00	0,00	90,6%
04.01.23.99.02	Certificações	8 500,00	0,00	8 331,00	0,00	8 331,00	0,00	0,00	8 331,00	0,00	98,0%
04.01.23.99.03	Termos de Identidade	500,00	0,00	192,00	0,00	192,00	0,00	0,00	192,00	0,00	38,4%
04.01.23.99.04	Averbamentos em alvará	150,00	0,00	0,00	0,00	0,00	0,00	0,00	0,00	0,00	0,0%
04.01.23.99.99	Outras	500,00	0,00	400,00	0,00	400,00	0,00	0,00	400,00	0,00	80,0%
04.02	Multas e outras penalidades:	200,00	0,00	0,00	0,00	0,00	0,00	0,00	0,00	0,00	0,0%
04.02.01	Juros de mora	150,00	0,00	0,00	0,00	0,00	0,00	0,00	0,00	0,00	0,0%
04.02.04	Coimas e penalidades por contra-ordenações	50,00	0,00	0,00	0,00	0,00	0,00	0,00	0,00	0,00	0,0%
05	RENDIMENTOS DA PROPRIEDADE:	100,00	0,00	0,00	0,00	0,00	0,00	0,00	0,00	0,00	0,0%
05.10	Rendas:	3 670,00	0,00	3 663,97	0,00	3 663,97	0,00	0,00	3 663,97	0,00	99,8%
05.10.99	Outros	3 670,00	0,00	3 663,97	0,00	3 663,97	0,00	0,00	3 663,97	0,00	99,8%



Controlo Orçamental - Receita de 01/01/2016 até 31/12/2016

Unidade: Euros

Código (1)	Classificação económica Descrição (2)	Previsões corrigidas (3)	Receitas por cobrar no início do ano (4)	Receitas liquidadas (5)	Liquidações anuladas (6)	Receitas cobradas brutas (7)	Reembolsos e restituições		Receitas cobradas líquidas (10)=(7)-(9)	Receitas por cobrar no final do ano (11)=(4)+(5) -(6)-(7)	Grau de execução orçamental (12)=(10)/ (3)*100
							Emitidos (8)	Pagos (9)			
05.10.99.01	Antena Vodafone	3 670,00	0,00	3 663,97	0,00	3 663,97	0,00	0,00	3 663,97	0,00	99,8%
06	TRANSFERÊNCIAS CORRENTES:	448 331,00	0,00	408 783,98	0,00	408 783,98	0,00	0,00	408 783,98	0,00	91,2%
06.01	Sociedades e quase-sociedades não financeiras:	0,00	0,00	0,00	0,00	0,00	0,00	0,00	0,00	0,00	0,0%
06.03	Administração central:	172 133,00	0,00	154 424,83	0,00	154 424,83	0,00	0,00	154 424,83	0,00	89,7%
06.03.01	Estado	135 133,00	0,00	135 133,00	0,00	135 133,00	0,00	0,00	135 133,00	0,00	100,0%
06.03.01.04	Fundo de Financiamento das Freguesias	135 133,00	0,00	135 133,00	0,00	135 133,00	0,00	0,00	135 133,00	0,00	100,0%
06.03.07	Serviços e fundos autónomos	37 000,00	0,00	19 291,83	0,00	19 291,83	0,00	0,00	19 291,83	0,00	52,1%
06.03.07.01	ARS Centro	2 500,00	0,00	2 466,00	0,00	2 466,00	0,00	0,00	2 466,00	0,00	98,6%
06.03.07.02	IEFP - CEI+; CEI; Vida Emprego	12 000,00	0,00	4 225,79	0,00	4 225,79	0,00	0,00	4 225,79	0,00	35,2%
06.03.07.03	IEFP - GIP	12 000,00	0,00	5 785,24	0,00	5 785,24	0,00	0,00	5 785,24	0,00	48,2%
06.03.07.05	Medida Estágio-Emprego	10 000,00	0,00	6 814,80	0,00	6 814,80	0,00	0,00	6 814,80	0,00	68,1%
06.03.07.99	Outros	500,00	0,00	0,00	0,00	0,00	0,00	0,00	0,00	0,00	0,0%
06.05	Administração local:	276 198,00	0,00	254 359,15	0,00	254 359,15	0,00	0,00	254 359,15	0,00	92,1%
06.05.01	Continente	276 198,00	0,00	254 359,15	0,00	254 359,15	0,00	0,00	254 359,15	0,00	92,1%
06.05.01.01	Município	276 198,00	0,00	254 359,15	0,00	254 359,15	0,00	0,00	254 359,15	0,00	92,1%
06.05.01.01.01	Acordo de Execução	110 000,00	0,00	107 972,75	0,00	107 972,75	0,00	0,00	107 972,75	0,00	98,2%
06.05.01.01.02	Componente de Apoio à Família	43 500,00	0,00	43 446,68	0,00	43 446,68	0,00	0,00	43 446,68	0,00	99,9%
06.05.01.01.03	Programa de Enriquecimento Curricular	33 900,00	0,00	18 901,19	0,00	18 901,19	0,00	0,00	18 901,19	0,00	55,8%
06.05.01.01.04	Programa de Generalização de Fornecimento de R	34 050,00	0,00	34 043,53	0,00	34 043,53	0,00	0,00	34 043,53	0,00	100,0%
06.05.01.01.05	Protocolo Gimnodesportivo	650,00	0,00	0,00	0,00	0,00	0,00	0,00	0,00	0,00	0,0%
06.05.01.01.06	Bém	3 098,00	0,00	2 801,00	0,00	2 801,00	0,00	0,00	2 801,00	0,00	90,4%
06.05.01.01.07	Parque de Lazer do Vale da Sobreira	1 500,00	0,00	0,00	0,00	0,00	0,00	0,00	0,00	0,00	0,0%
06.05.01.01.08	Transportes Escolares	8 950,00	0,00	8 931,04	0,00	8 931,04	0,00	0,00	8 931,04	0,00	99,8%
06.05.01.01.09	Recenseamento Eleitoral	3 950,00	0,00	3 920,82	0,00	3 920,82	0,00	0,00	3 920,82	0,00	99,3%
06.05.01.01.10	Outros Protocolos - CMP	12 500,00	0,00	12 500,00	0,00	12 500,00	0,00	0,00	12 500,00	0,00	100,0%

União das Freguesias de Guia, Ilha e Mata Mourisca

Concelho de Pombal
NIF: 510.837.280

Controlo Orçamental - Receita de 01/01/2016 até 31/12/2016

Unidade: Euros

Código (1)	Classificação económica Descrição (2)	Previsões corrigidas (3)	Receitas por cobrar no início do ano (4)	Receitas liquidadas (5)	Liquidações anuladas (6)	Receitas cobradas brutas (7)	Reembolsos e restituições		Receitas cobradas líquidas (10)=(7)-(9)	Receitas por cobrar no final do ano (11)=(4)+(5) -(6)-(7)	Grau de execução orçamental (12)=(10)/ (3)*100
							Emitidos (8)	Pagos (9)			
06.05.01.01.11	Verbas das Eólicas	23 000,00	0,00	21 842,14	0,00	21 842,14	0,00	0,00	21 842,14	0,00	95,0%
06.05.01.01.12	Comissão Social de Freguesia	1 000,00	0,00	0,00	0,00	0,00	0,00	0,00	0,00	0,00	0,0%
06.05.01.01.99	Outras	100,00	0,00	0,00	0,00	0,00	0,00	0,00	0,00	0,00	0,0%
07	VENDA DE BENS E SERVIÇOS CORRENTES:	130 060,00	0,00	118 319,22	0,00	118 319,22	0,00	0,00	118 319,22	0,00	91,0%
07.01	Venda de bens:	300,00	0,00	0,00	0,00	0,00	0,00	0,00	0,00	0,00	0,0%
07.01.02	Livros e documentação técnica	100,00	0,00	0,00	0,00	0,00	0,00	0,00	0,00	0,00	0,0%
07.01.04	Fardamentos e artigos pessoais	100,00	0,00	0,00	0,00	0,00	0,00	0,00	0,00	0,00	0,0%
07.01.06	Produtos agrícolas e pecuários	100,00	0,00	0,00	0,00	0,00	0,00	0,00	0,00	0,00	0,0%
07.02	Serviços:	129 760,00	0,00	118 319,22	0,00	118 319,22	0,00	0,00	118 319,22	0,00	91,2%
07.02.01	Aluguer de espaços e equipamentos	1 200,00	0,00	660,00	0,00	660,00	0,00	0,00	660,00	0,00	55,0%
07.02.08	Serviços sociais, recreativos, culturais e des	60 780,00	0,00	58 403,26	0,00	58 403,26	0,00	0,00	58 403,26	0,00	96,1%
07.02.08.01	Serviços sociais	57 920,00	0,00	55 559,26	0,00	55 559,26	0,00	0,00	55 559,26	0,00	95,9%
07.02.08.01.01	AAAF - Guia	6 000,00	0,00	5 434,10	0,00	5 434,10	0,00	0,00	5 434,10	0,00	90,6%
07.02.08.01.02	AAAF - Grou	4 000,00	0,00	3 352,20	0,00	3 352,20	0,00	0,00	3 352,20	0,00	83,8%
07.02.08.01.03	Antecipação e Prolongamento Ilha	8 700,00	0,00	8 695,07	0,00	8 695,07	0,00	0,00	8 695,07	0,00	99,9%
07.02.08.01.04	AAAF - Mata Mourisca	6 000,00	0,00	4 868,98	0,00	4 868,98	0,00	0,00	4 868,98	0,00	81,1%
07.02.08.01.05	Cantina Escolar	27 020,00	0,00	27 016,79	0,00	27 016,79	0,00	0,00	27 016,79	0,00	100,0%
07.02.08.01.06	OTL e ATL	6 200,00	0,00	6 192,12	0,00	6 192,12	0,00	0,00	6 192,12	0,00	99,9%
07.02.08.03	Serviços culturais	2 000,00	0,00	1 991,00	0,00	1 991,00	0,00	0,00	1 991,00	0,00	99,6%
07.02.08.03.99	Outros	2 000,00	0,00	1 991,00	0,00	1 991,00	0,00	0,00	1 991,00	0,00	99,6%
070208039901	Tasquinhas da Ilha	2 000,00	0,00	1 991,00	0,00	1 991,00	0,00	0,00	1 991,00	0,00	99,6%
07.02.08.04	Serviços desportivos	860,00	0,00	853,00	0,00	853,00	0,00	0,00	853,00	0,00	99,6%
07.02.09	Serviços específicos das autarquias	67 780,00	0,00	59 255,96	0,00	59 255,96	0,00	0,00	59 255,96	0,00	87,4%
07.02.09.05	Cemitérios	32 770,00	0,00	24 675,00	0,00	24 675,00	0,00	0,00	24 675,00	0,00	75,3%
07.02.09.05.01	Guia	9 875,00	0,00	9 875,00	0,00	9 875,00	0,00	0,00	9 875,00	0,00	100,0%

União das Freguesias de Guia, Ilha e Mata Mourisca

Concelho de Pombal
NIF: 510.837.280

Pág. n.º 4

[Handwritten signatures and initials]

Controlo Orçamental - Receita de 01/01/2016 até 31/12/2016

Unidade: Euros

Código (1)	Classificação económica Descrição (2)	Previsões corrigidas (3)	Receitas por cobrar no início do ano (4)	Receitas liquidadas (5)	Liquidações anuladas (6)	Receitas cobradas brutas (7)	Reembolsos e restituições		Receitas cobradas líquidas (10)=(7)-(9)	Receitas por cobrar no final do ano orçamental (11)=(4)+(5) -(6)-(7)	Grau de execução (12)=(10)/ (3)*100
							Emitidos (8)	Pagos (9)			
07.02.09.05.02	Ilha	7 500,00	0,00	4 550,00	0,00	4 550,00	0,00	0,00	4 550,00	0,00	60,7%
07.02.09.05.03	Mata Mourisca	8 350,00	0,00	8 350,00	0,00	8 350,00	0,00	0,00	8 350,00	0,00	100,0%
07.02.09.05.04	Água Formosa	6 500,00	0,00	1 900,00	0,00	1 900,00	0,00	0,00	1 900,00	0,00	29,2%
07.02.09.05.05	Jazigos	500,00	0,00	0,00	0,00	0,00	0,00	0,00	0,00	0,00	0,0%
07.02.09.05.06	Terrenos	45,00	0,00	0,00	0,00	0,00	0,00	0,00	0,00	0,00	0,0%
07.02.09.07	Parques de estacionamento	600,00	0,00	508,30	0,00	508,30	0,00	0,00	508,30	0,00	84,7%
07.02.09.99	Outros	34 410,00	0,00	34 072,66	0,00	34 072,66	0,00	0,00	34 072,66	0,00	99,0%
07.02.09.99.01	Fotocópias e impressões	150,00	0,00	58,80	0,00	58,80	0,00	0,00	58,80	0,00	39,2%
07.02.09.99.02	Comissões CTT	13 680,00	0,00	13 624,32	0,00	13 624,32	0,00	0,00	13 624,32	0,00	99,6%
070209990201	CTT - Guia	13 500,00	0,00	13 449,23	0,00	13 449,23	0,00	0,00	13 449,23	0,00	99,6%
070209990202	CTT - Mata Mourisca	180,00	0,00	175,09	0,00	175,09	0,00	0,00	175,09	0,00	97,3%
07.02.09.99.03	Venda de Serviços Postais	14 000,00	0,00	13 963,17	0,00	13 963,17	0,00	0,00	13 963,17	0,00	99,7%
070209990301	Serviços Postais Guia	11 700,00	0,00	11 666,55	0,00	11 666,55	0,00	0,00	11 666,55	0,00	99,7%
070209990302	Serviços Postais Mata Mourisca	2 300,00	0,00	2 296,62	0,00	2 296,62	0,00	0,00	2 296,62	0,00	99,9%
07.02.09.99.04	Transportes	700,00	0,00	695,50	0,00	695,50	0,00	0,00	695,50	0,00	99,4%
07.02.09.99.05	Piscina Vale da Sobreira	4 600,00	0,00	4 503,60	0,00	4 503,60	0,00	0,00	4 503,60	0,00	97,9%
07.02.09.99.06	Plastificação de documentos	50,00	0,00	0,00	0,00	0,00	0,00	0,00	0,00	0,00	0,0%
07.02.09.99.07	Outros Serviços	1 230,00	0,00	1 227,27	0,00	1 227,27	0,00	0,00	1 227,27	0,00	99,8%
08	OUTRAS RECEITAS CORRENTES:	14 570,00	0,00	14 050,09	0,00	14 050,09	0,00	0,00	14 050,09	0,00	96,4%
08.01	Outras:	14 570,00	0,00	14 050,09	0,00	14 050,09	0,00	0,00	14 050,09	0,00	96,4%
08.01.99	Outras	14 570,00	0,00	14 050,09	0,00	14 050,09	0,00	0,00	14 050,09	0,00	96,4%
08.01.99.01	Indem. por deteri., roubo extravio de bens pat	6 260,00	0,00	6 255,09	0,00	6 255,09	0,00	0,00	6 255,09	0,00	99,9%
08.01.99.03	IVA reembolsado	100,00	0,00	0,00	0,00	0,00	0,00	0,00	0,00	0,00	0,0%
08.01.99.99	Diversas (Donativos)	8 210,00	0,00	7 795,00	0,00	7 795,00	0,00	0,00	7 795,00	0,00	94,9%
08.01.99.99.01	Noites de Verão	2 400,00	0,00	2 400,00	0,00	2 400,00	0,00	0,00	2 400,00	0,00	100,0%

União das Freguesias de
Guia, Ilha e Mata Mourisca


Concelho de Pombal
NIF: 510.837.280

[Handwritten signatures and initials]

Controlo Orçamental - Receita de 01/01/2016 até 31/12/2016

Unidade: Euros

Código (1)	Classificação económica Descrição (2)	Previsões corrigidas (3)	Receitas por cobrar no início do ano (4)	Receitas liquidadas (5)	Liquidações anuladas (6)	Receitas cobradas brutas (7)	Reembolsos e restituições		Receitas cobradas líquidas (10)=(7)-(9)	Receitas por cobrar no final do ano (11)=(4)+(5)- (6)-(7)	Grau de execução orçamental (12)=(10)/ (3)*100
							Emitidos (8)	Pagos (9)			
08.01.99.99.02	OTL	460,00	0,00	445,00	0,00	445,00	0,00	0,00	445,00	0,00	96,7%
08.01.99.99.03	Tasquinhas	4 000,00	0,00	3 610,00	0,00	3 610,00	0,00	0,00	3 610,00	0,00	90,3%
08.01.99.99.04	Outros	1 350,00	0,00	1 340,00	0,00	1 340,00	0,00	0,00	1 340,00	0,00	99,3%
	TOTALS DAS RECEITAS CORRENTES	636 580,97	0,00	580 144,56	0,00	580 144,56	0,00	0,00	580 144,56	0,00	91,1%
	RECEITAS DE CAPITAL										
09	VENDA DE BENS DE INVESTIMENTO:	12 500,00	0,00	12 500,00	0,00	12 500,00	0,00	0,00	12 500,00	0,00	100,0%
09.01	Terrenos:	0,00	0,00	0,00	0,00	0,00	0,00	0,00	0,00	0,00	0,0%
09.01.10	Famílias	0,00	0,00	0,00	0,00	0,00	0,00	0,00	0,00	0,00	0,0%
09.02	Habitaciones:	9 500,00	0,00	9 500,00	0,00	9 500,00	0,00	0,00	9 500,00	0,00	100,0%
09.02.06	Administração Pública-Administração local-Cont	9 500,00	0,00	9 500,00	0,00	9 500,00	0,00	0,00	9 500,00	0,00	100,0%
09.04	Outros bens de investimento:	3 000,00	0,00	3 000,00	0,00	3 000,00	0,00	0,00	3 000,00	0,00	100,0%
09.04.01	Sociedades e quase-sociedades não financeiras	3 000,00	0,00	3 000,00	0,00	3 000,00	0,00	0,00	3 000,00	0,00	100,0%
09.04.01.02	Maquinaria e equipamento	3 000,00	0,00	3 000,00	0,00	3 000,00	0,00	0,00	3 000,00	0,00	100,0%
10	TRANSFERÊNCIAS DE CAPITAL:	150 300,00	0,00	104 335,03	0,00	104 335,03	0,00	0,00	104 335,03	0,00	69,4%
10.03	Administração central:	2 000,00	0,00	1 847,46	0,00	1 847,46	0,00	0,00	1 847,46	0,00	92,4%
10.03.08	Serviços e fundos autónomos	2 000,00	0,00	1 847,46	0,00	1 847,46	0,00	0,00	1 847,46	0,00	92,4%
10.03.08.01	Fundos IIEFP - Adaptação GIP	2 000,00	0,00	1 847,46	0,00	1 847,46	0,00	0,00	1 847,46	0,00	92,4%
10.05	Administração local:	148 300,00	0,00	102 487,57	0,00	102 487,57	0,00	0,00	102 487,57	0,00	69,1%
10.05.01	Contínente	148 300,00	0,00	102 487,57	0,00	102 487,57	0,00	0,00	102 487,57	0,00	69,1%
10.05.01.01	CMP - Obras	148 300,00	0,00	102 487,57	0,00	102 487,57	0,00	0,00	102 487,57	0,00	69,1%
10.05.01.01.05	Protocolos de Colaboração	148 300,00	0,00	102 487,57	0,00	102 487,57	0,00	0,00	102 487,57	0,00	69,1%



Controlo Orçamental - Receita de 01/01/2016 até 31/12/2016

Unidade: Euros

Código (1)	Classificação económica Descrição (2)	Previsões corrigidas (3)	Receitas por cobrar no início do ano (4)	Receitas liquidadas (5)	Liquidações anuladas (6)	Receitas cobradas brutas (7)	Reembolsos e restituições		Receitas cobradas liquidas (10)=(7)-(9)	Receitas por cobrar no final do ano orçamental (11)=(4)+(5) -(6)-(7)	Grau de execução (12)=(10)/ (3)*100
							Emitidos (8)	Pagos (9)			
12	PASSIVOS FINANCEIROS:	26 000,00	0,00	26 000,00	0,00	26 000,00	0,00	0,00	26 000,00	0,00	100,0%
12.05	Empréstimos a curto prazo:	26 000,00	0,00	26 000,00	0,00	26 000,00	0,00	0,00	26 000,00	0,00	100,0%
12.05.02	Sociedades financeiras	26 000,00	0,00	26 000,00	0,00	26 000,00	0,00	0,00	26 000,00	0,00	100,0%
	TOTALS DAS RECEITAS DE CAPITAL	188 800,00	0,00	142 835,03	0,00	142 835,03	0,00	0,00	142 835,03	0,00	75,7%
	OUTRAS RECEITAS										
15	REPOSIÇÕES NÃO ABATIDAS NOS PAGAMENTOS:	500,00	0,00	456,65	0,00	456,65	0,00	0,00	456,65	0,00	91,3%
15.01	Reposições não abatidas nos pagamentos:	500,00	0,00	456,65	0,00	456,65	0,00	0,00	456,65	0,00	91,3%
15.01.01	Reposições não abatidas nos pagamentos	500,00	0,00	456,65	0,00	456,65	0,00	0,00	456,65	0,00	91,3%
16	SALDO DA GERÊNCIA ANTERIOR:	4 269,03	0,00	4 269,03	0,00	4 269,03	0,00	0,00	4 269,03	0,00	100,0%
16.01	Saldo orçamental:	4 269,03	0,00	4 269,03	0,00	4 269,03	0,00	0,00	4 269,03	0,00	100,0%
16.01.01	Na posse do serviço	4 269,03	0,00	4 269,03	0,00	4 269,03	0,00	0,00	4 269,03	0,00	100,0%
	TOTALS DAS OUTRAS RECEITAS	4 769,03	0,00	4 725,68	0,00	4 725,68	0,00	0,00	4 725,68	0,00	99,1%
	Total	830 150,00	0,00	727 705,27	0,00	727 705,27	0,00	0,00	727 705,27	0,00	87,7%

(5) Total de receitas com valor superior a 0, inscritas no período de 01/01/2016 até 31/12/2016.

(6) Total de receitas com valor inferior a 0, inscritas no período de 01/01/2016 até 31/12/2016.

(7) Total de receitas, inscritas e cobradas no período de 01/01/2016 até 31/12/2016.

(12) (percentagem) = (10) / (3) x 100.

União das Freguesias de Guia, Ilha e Mata Mourisca

Concelho de Pombal

NIF: 510.837.280

Controlo Orçamental - Receita de 01/01/2016 até 31/12/2016

Órgão executivo
Em 30 de maio de 2017

[Handwritten signature]
Cesário António
Nº 11111111

Cathy Mendes

Órgão deliberativo
Em 13 de maio de 2017

[Handwritten signature]
Nº 11111111
Manuel Antunes



União das Freguesias de Guia, Ilha e Mata Mourisca

Concelho de Pombal

NIF: 510.837.280

RESUMO DA TESOURARIA DE 01/01/2016 A 31/12/2016

REFERÊNCIA AOS REGISTOS	SALDO DO DIA ANTERIOR	ENTRADA	SOMA	SAÍDA	SALDO PARA O DIA SEGUINTE	
D I S P O N I B I L I D A D E S	CAIXA: Numerário	1 046,13	304 928,62	305 974,75	304 987,80	986,95
	CAIXA: Cheques e vales postais	0,00	0,00	0,00	0,00	0,00
	CAIXA: Fundos de maneo	0,00	0,00	0,00	0,00	0,00
	SUBTOTAL DE CAIXA	1 046,13	304 928,62	305 974,75	304 987,80	986,95
	DEPÓSITOS EM INSTITUIÇÕES BANCÁRIAS					
	CAIXA AGRÍCOLA CONTA Nº 40261030472	7 657,95	578 363,98	586 021,93	583 967,96	2 053,97
	CAIXA AGRÍCOLA CONTA Nº 40261035236	4 125,11	119 004,92	123 130,03	121 509,10	1 620,93
	CAIXA AGRÍCOLA CONTA Nº 40261035483	421,78	188 095,57	188 517,35	188 021,71	495,64
	BANCO COMERCIAL PORTUGUÊS CONTA Nº 45443775023	2 512,41	27 677,32	30 189,73	24 145,52	6 044,21
	CAIXA AGRÍCOLA CONTA Nº 470261311525	50,00	0,00	50,00	0,00	50,00
	SUBTOTAL BANCÁRIO	14 767,25	913 141,79	927 909,04	917 644,29	10 264,75
	TOTAL DE DISPONIBILIDADES	15 813,38	1 218 070,41	1 233 883,79	1 222 632,09	11 251,70
	DOCUMENTOS	0,00	0,00	0,00	0,00	0,00
	TOTAL DOS MOVIMENTOS DE TESOURARIA	15 813,38	1 218 070,41	1 233 883,79	1 222 632,09	11 251,70
	OPERAÇÕES ORÇAMENTAIS	4 269,03	723 436,24	727 705,27	724 088,74	3 616,53
	RETENÇÕES POR OPERAÇÕES ORÇAMENTAIS		142 105,11			
	OPERAÇÕES DE TESOURARIA	11 544,35	142 105,11	153 649,46	146 014,29	7 635,17

Confirmo

O Tesoureiro

Conferi

O/A funcionário/a da contabilidade

Visto

O Presidente




União das Freguesias de Guia, Ilha e Mata Mourisca


Concelho de Pombal
NIF: 510.837.280

SÍNTESE DAS RECONCILIAÇÕES BANCÁRIAS

Designação da entidade **União das Freguesias de Guia, Ilha e Mata Mourisca**

Instituição bancária		N.º de conta	Saldo em 31/12/2016	Saldo contabilístico	Observações
Banco					
BANCO COMERCIAL PORTUGUÊS	...	45443775023	6 910,82	6 044,21	Reconciliação efetuada e justificadas as divergências.
CAIXA AGRÍCOLA		40261035483	495,64	495,64	
CAIXA AGRÍCOLA		40261035236	1 620,93	1 620,93	
CAIXA AGRÍCOLA		470261311525	50,00	50,00	
CAIXA AGRÍCOLA		40261030472	11 938,21	2 053,97	
Totais			21 015,60	10 264,75	Reconciliação efetuada e justificadas as divergências.

O Dirigente responsável pela área Administrativa e/ou Financeira
Assinatura 

O Membro do executivo responsável pela área de Tesouro Financeira
Assinatura 

CONTA Nº 12 = BCP 45443775023
 Nº CONTA BANCO: 45443775023 ** BANCO COMERCIAL PORTUGUÊS

Data	Dt=valor	Tipo de Mov.	Descrição	Débitos	Créditos	C/O Referência	Nome da Entidade1 ou Residente
31/12/2016	31/12/16	DÉBITO	0.Pag.Nº 1511/2016; Chq.Nº 6094	270,00	0,00 x		
31/12/2016	31/12/16	DEBITO	0.Pag.Nº 1546/2016; Chq.Nº 5997	596,61	0,00 x		Fannie Pastelaria e Padaria LDA CTT
Totais:				866,61	0,00		

2 regs.

Créditos - Débitos = -866,61

CONTA Nº 1 = CCA Guia - 40261030472
 Nº CONTA BANCO: 40261030472 ** CAIXA AGRÍCOLA

Data	DtªValor	Tipo de Mov.	Descrição	Débitos	Créditos	C/D	Referência	Nome da Entidade ou Residente
30/06/2016	30/06/16	DÉBITO	0. Pag. Nº 584/2016; Chq. Nº 5446	100,00	0,00	X		Fábrica da Igreja Paroquia Mata Mourisc
31/07/2016	31/07/16	DÉBITO	0. Pag. Nº 769/2016; Chq. Nº 5463	100,00	0,00	X		a Associação Recreativa Cultural Promoção Social
31/10/2016	31/10/16	DÉBITO	0. Pag. Nº 1194/2016; Chq. Nº 2125	369,00	0,00	X		António Cardoso Gaspar - Unipessoal, Lda
31/12/2016	31/12/16	DÉBITO	0. Pag. Nº 1545/2016; Chq. Nº 2145	40,00	0,00	X		Joaquim das Silva Vieira
31/12/2016	31/12/16	DÉBITO	0. Pag. Nº 1547/2016; Chq. Nº 2146	157,20	0,00	X		Padaria da Ilha, Lda.
31/12/2016	31/12/16	DÉBITO	0. Pag. Nº 1555/2016; Chq. Nº 2148	970,00	0,00	X		Manuel António Marques Santos
31/12/2016	31/12/16	DÉBITO	0. Pag. Nº 1556/2016; Chq. Nº 2149	119,00	0,00	X		ACUREDE
31/12/2016	31/12/16	DÉBITO	0. Pag. Nº 1557/2016; Chq. Nº 2150	616,00	0,00	X		Grupo Desportivo da Ilha
31/12/2016	31/12/16	DÉBITO	0. Pag. Nº 1558/2016; Chq. Nº 2152	1 302,00	0,00	X		Banda Filarmónica Ilhense
31/12/2016	31/12/16	DÉBITO	0. Pag. Nº 1559/2016; Chq. Nº 2151	1 113,50	0,00	X		Centro Social da Ilha
31/12/2016	31/12/16	DÉBITO	0. Pag. Nº 1560/2016; Chq. Nº 2153	4 997,54	0,00	X		Couto & Santos, Lda
Totais:				9 884,24	0,00			
				11				

Créditos - Débitos = -9.884,24

Handwritten signatures and initials, including a large signature on the left and several initials on the right.

Compromissos assumidos entre 01/01/2016 e 31/12/2016 (inclui os que transitaram do ano anterior).
Ainda não pagos (totalmente) até 31/12/2016.

Fornecedor	NIF	Compromissos	Doc.Externos	Liquidação	Pagamentos	Por Pagar
4 Printe	508 152 119	381,30	381,30	0,00	0,00	381,30
Alt lubre Lubrificantes Lda	502 632 054	638,94	638,94	0,00	0,00	638,94
Aprendifrente	508 878 780	2 555,56	2 555,56	0,00	0,00	2 555,56
Arménio de Jesus Pedrosa	128 584 530	2 571,94	2 571,94	0,00	0,00	2 571,94
Centroquímica- Sociedade de Produtos Químicos do C	501 863 150	1 544,92	1 544,92	0,00	0,00	1 544,92
Costa & Figueiredo, Lda	502 831 421	3 155,93	3 155,93	0,00	0,00	3 155,93
Dionísio Marques Agostinho, Lda	500 341 931	636,36	636,36	0,00	0,00	636,36
Fernando de Jesus Ribeiro	179 390 791	281,62	281,62	0,00	0,00	281,62
Fresoft - Soluções Informáticas, Lda	503 526 568	179,09	179,09	0,00	0,00	179,09
Fruticentro Lda	503 219 169	1 746,96	1 746,96	0,00	0,00	1 746,96
Gigaoffice - Equip. Escri.,Lda.	504 880 233	1 221,42	1 221,42	0,00	0,00	1 221,42
Higimarto, Lda.	504 512 218	727,32	727,32	0,00	0,00	727,32
J. S. Santos, Lda.	505 933 837	7 047,20	7 047,20	4 500,00	4 500,00	2 547,20
Jomotos - Comercialização de Motos, Lda	501 928 596	183,93	183,93	0,00	0,00	183,93
José Elísio da Silva Bronze, Lda.	505 435 276	1 319,24	1 319,24	0,00	0,00	1 319,24
José dos Santos Pedrosa	131 806 173	530,79	530,79	0,00	0,00	530,79
Liniarreira	502 309 130	1 375,50	1 375,50	0,00	0,00	1 375,50
Luis Filipe Pinto Unipessoal, Lda	510 767 761	1 168,60	1 168,60	0,00	0,00	1 168,60
Manuel Cardoso & Filhos, Lda.	501 832 823	593,17	593,17	0,00	0,00	593,17
Meigal, S.A.	502 060 433	695,81	695,81	0,00	0,00	695,81
Metalurgica da Ilha Lda	502 381 710	473,55	473,55	0,00	0,00	473,55
Orlindo Crespo Pedrosa, Lda	500 208 441	1 436,03	1 436,03	0,00	0,00	1 436,03
Padaria da Ilha, Lda.	503 311 545	157,20	157,20	0,00	0,00	157,20
S.Bernardo Tour	501 789 340	750,00	750,00	0,00	0,00	750,00
Talho Jorge Rosa Unipessoal, Lda	510 637 493	973,67	973,67	0,00	0,00	973,67
Talho Ricardo	214 947 904	849,10	849,10	0,00	0,00	849,10
Transgrícola- transportes, Lda	504 678 450	1 871,55	1 871,55	0,00	0,00	1 871,55
Tófermandes, Mat. de Construção e Transportes, Lda	505 512 645	698,51	698,51	0,00	0,00	698,51
UFM, Lda - Ulisses Fernandes Moderno	505 406 705	4 236,07	4 236,07	0,00	0,00	4 236,07
V.M.Pedrosa, Lda	509 038 697	453,08	453,08	0,00	0,00	453,08
Varanda de Frescos, Lda.	508 167 990	884,57	884,57	0,00	0,00	884,57
Totais:		41 338,93	41 338,93	4 500,00	4 500,00	36 838,93

31 regs.


[Handwritten signatures and initials]

Relação Nominal de Responsáveis

Designação da Entidade: União das Freguesias de Guia, Ilha e Mata Mourisca		Ano de Gerência: 1 de janeiro de 2016 a 31 de dezembro de 2016		
Nome do titular do cargo	Situação na Entidade/ Cargo	Remuneração/compensação anual líquida auferida (Euros)	Período de responsabi- lidade a que respeita a gerência	Morada
Manuel José Carreira Serra	Presidente	16 618,39	01/01/2016 - 31/12/2016	Av. Comendador Raul Tomé Feteira, Nº 117 - 3105-095 GUIA - PBL
Carlos Manuel Rodrigues Domingues	Secretário	2 930,88	01/01/2016 - 31/12/2016	Rua do Marco, nº 38 - Feteira - 3105-111 ILHA- PBL
Celso Carreira de Oliveira	Tesoureiro	2 930,88	01/01/2016 - 31/12/2016	Rua da Quinta, nº 3 - 3105-215 MATA MOURISCA , PBL
Manuel António Rodrigues dos Santos	1º Vogal	1 218,09	01/01/2016 - 31/12/2016	Av Comendador Raul Tomé Feteira nº 25 - 3105-095 GUIA - PBL
Caty Alves Mendes	2º Vogal	1 218,09	01/01/2016 - 31/12/2016	AV. D.Francisco Mata Mourisca nº 26 - 3105-198 MATA MOURISCA, PBL

DATA DE POSSE DOS MEMBROS DO ÓRGÃO EXECUTIVO NO ATUAL MANDATO (2013-2017): 20/10/2013

O Dirigente responsável pela área Administrativa e/ou Financeira

Assinatura 

[Handwritten signatures and initials]

Execução do Plano Plurianual de Investimentos de 2016

Unidade: Euros

Objetivo	Código da classificação Económica	N.º proj. ou ação	Designação	Fonte de financiamento (%)			Datas		Montante previsto			Montante executado			Nível de execução	
				AC	AA	FC	Ini- cio	Fim	Ano	Anos seguintes	Total	Anos anteriores	Ano	Total	anual	de nível de execução
01			FUNÇÕES GERAIS													
01.01			SERVIÇOS GERAIS DE ADMINISTRAÇÃO PÚBLICA													
01.01.01			Administração geral													
01.01.01.01	01/0701030799	03/16	Instalação de Serviços Municipais	100			01/16		45 750	29 500	75 250	0	23 332	23 332	51,0%	31,0%
01.01.01.02	01/02.02.14.01	15/16	Informatização dos Serviços da Freguesia	100			01/16		2 000	1 500	3 500	0	1 119	1 119	56,0%	32,0%
	01/07.01.08								250	1 500	1 750	0	0	0	0,0%	0,0%
01.01.01.03	01/0701030101	03/16	Requalificação do edifício-sede da junta de freguesia	100			01/16		2 000	2 000	4 000	0	153	153	7,7%	3,8%
01.01.01.04	01/07.01.10.02	21/16	Aquisição de Trator	100			01/16		15 000	0	15 000	0	9 462	9 462	63,1%	63,1%
01.01.01.08	01/07.01.01.02	02/16	Aquisição de Terrenos	100			01/16		12 000	15 000	27 000	0	2 097	2 097	17,5%	7,8%
	01/07.01.01.04								0	1 500	1 500	0	0	0	0,0%	0,0%
01.01.01.09	01/07.01.09	15/16	Aquisição de Equipamento Administrativo (moveis)	100			01/16		0	3 000	3 000	0	0	0	0,0%	0,0%
01.01.01.10	01/07.01.07	15/16	Aquisição de equipamento Informáticos	100			01/16		0	2 000	2 000	0	0	0	0,0%	0,0%
01.01.01.11	01/0701030703	12/16	Edifício Corretos	100			01/16		2 000	2 000	4 000	0	0	0	0,0%	0,0%
01.01.01.12	01/0701030102	22/16	Serviços GIP	100			01/16		2 000	3 000	5 000	0	0	0	0,0%	0,0%
01.01.01.13	01/07.01.06.02	23/16	Aquisição de Viatura	100			06/16	12/16	10 500	0	10 500	0	10 500	10 500	100,0%	100,0%
			TOTAL DO PROGRAMA 01.01						45 750	29 500	75 250	0	23 332	23 332	51,0%	31,0%
			TOTAL DO OBJECTIVO 01						45 750	29 500	75 250	0	23 332	23 332	51,0%	31,0%
02			FUNÇÕES SOCIAIS													
02.01			EDUCAÇÃO													
02.01.01			Ensino não superior						41 100	6 000	47 140	40	28 868	28 908	70,2%	61,3%

[Handwritten signatures and initials]


Execução do Plano Plurianual de Investimentos de 2016

Unidade: Euros

Objetivo	Código da classificação Económica	N.º proj. ou ação	Designação	Fonte de financiamento (%)			Datas		Montante previsto			Montante executado			Nível de execução financeiro anual, %	Nível de execução financeiro global %
				F	M	A	Início	Fim	Ano	Anos seguintes	Total	Anos anteriores	Ano	Total		
02.01.01.01	01/07.01.03.05	01/14	Centro Escolar da Guia	0	100		01/16		27 500	2 000	29 540	40	19 817	19 857	72,1%	67,2%
02.01.01.02	01/07.01.01.03	01/14	Centro Escolar da Guia - terrenos	0	100		01/16		4 500	2 000	6 500	0	0	0	0,0%	0,0%
02.01.01.07	01/0701041302	01/06	Cantina Escolar	0	100		01/16		100	1 000	1 100	0	52	52	51,7%	4,7%
02.01.01.08	01/07.01.03.04	01/16	Creches	0	100		01/16		9 000	1 000	10 000	0	9 000	9 000	100,0%	90,0%
			TOTAL DO PROGRAMA 02.01						41 100	6 000	47 140	40	28 868	28 908	70,2%	61,3%
02.03			SEGURANÇA E AÇÃO SOCIAIS													
02.03.02			Ação social													
02.03.02.02	01/08.07.01.03	18/16	Apoios e colaboração com as IPSS's	0	100		01/16		5 000	15 000	20 000	0	4 533	4 533	90,7%	22,7%
			TOTAL DO PROGRAMA 02.03						5 000	15 000	20 000	0	4 533	4 533	90,7%	22,7%
02.04			HABITAÇÃO E SERVIÇOS COLETIVOS													
02.04.01			Habituação													
02.04.01.01	01/0701020301	02/16	Habituação	0	100		01/16		25 000	6 500	31 500	0	24 963	24 963	99,9%	79,2%
02.04.06			Proteção do meio ambiente e conservação da natureza						25 000	6 500	31 500	0	24 963	24 963	99,9%	79,2%
02.04.06.01	01/0701041304	14/16	Promoção de instalação do Ecocentro	0	100		01/16		17 190	57 700	75 597	707	10 641	11 348	61,9%	15,0%
02.04.06.02	01/07.01.01.01	05/14	Cemitérios	0	100		01/16		0	700	700	0	0	0	0,0%	0,0%
			TOTAL DO PROGRAMA 02.04						5 690	45 000	51 397	707	2 641	3 348	46,4%	6,5%
02.04.06.04	01/0701040501	04/16	Parques e jardins	0	100		01/16		11 500	12 000	23 500	0	8 000	8 000	69,6%	34,0%
			TOTAL DO PROGRAMA 02.04						11 500	12 000	23 500	0	8 000	8 000	69,6%	34,0%

União das Freguesias de Guia, Ilha e Mata Mourisca

Concelho de Pombal
NIF: 510.837.280


 Unidade: Euros

Execução do Plano Plurianual de Investimentos de 2016

Objetivo	Código da Classificação Económica	N.º proj. ou ação	Designação	Fonte de financiamento (%)			Datas		Montante previsto			Montante executado			Nível de execução financeira anual, %	Nível de execução financeira global %		
				F	a	C	AA	FC	Início	Fim	Ano	Anos seguintes	Total	Anos anteriores			Ano	Total
	01/0701040505		TOTAL DO PROGRAMA 02.04						42 190	64 200	107 097	707	35 604	36 311	84,4%	33,9%		
02.05			SERVIÇOS CULTURAIS, RECREATIVOS E RELIGIOSOS															
02.05.01			Cultura															
02.05.01.01	01/08.07.01.02	18/16	Apoio a atividades culturais	0	100			01/16	77 700	161 000	238 700	0	74 883	74 883	96,4%	31,4%		
02.05.01.06	01/0602030501	20/16	Festas da Freguesia	0	100			01/16	17 000	21 000	38 000	0	16 730	16 730	98,4%	44,0%		
	01/0602030502								60 700	140 000	200 700	0	58 154	58 154	95,8%	29,0%		
	01/0602030503																	
	01/0602030506																	
	01/0602030509																	
02.05.02			Desporto, recreio e lazer															
02.05.02.01	01/0701040603	13/16	Construção/recuperação/conservação de infraestruturas des	0	100			01/16	3 860	6 000	9 860	0	0	0	0,0%	0,0%		
									3 860	6 000	9 860	0	0	0	0,0%	0,0%		
			TOTAL DO PROGRAMA 02.05						81 560	167 000	248 560	0	74 883	74 883	91,8%	30,1%		
			TOTAL DO OBJECTIVO 02						169 850	252 200	422 797	747	143 888	144 636	84,7%	34,2%		
03			FUNÇÕES ECONÓMICAS															
03.01			AGRICULTURA, PECUÁRIA, SILVICULTURA, CAÇA E PESCA															
03.01.01	01/08.07.01.01	18/06	Proteção CiviL -Bombeiros	0	100			01/16	6 000	5 000	11 000	0	4 321	4 321	72,0%	39,3%		

União das Freguesias de Guia, Ilha e Mata Mourisca

Concelho de Pombal
NIF: 510.837.280

[Handwritten signatures and initials]

Execução do Plano Plurianual de Investimentos de 2016

Unidade: Euros

Objetivo	Código da classificação Económica	N.º proj. ou ação	Designação	Fonte de financiamento (%)			Datas		Montante previsto			Montante executado			Nível de execução financeiro anual, %	Nível de execução financeiro global %
				F	M	a	Início	Fim	Ano	Anos seguintes	Total	Anos anteriores	Ano	Total		
			TOTAL DO PROGRAMA 03.01						6 000	5 000	11 000	0	4 321	4 321	72,0%	39,3%
03.03			TRANSPORTES E COMUNICAÇÕES													
03.03.01			Transportes rodoviários													
03.03.01.02	01/07.03.03.09	17/16	Rede viária e sinalização	100			01/16		39 400	9 000	48 400	0	33 587	33 587	85,2%	69,4%
03.03.01.05	01/07.03.03.01	16/16	Construção/benificação/conservação de viadutos	100			01/16		5 000	5 000	10 000	0	220	220	4,4%	2,2%
			TOTAL DO PROGRAMA 03.03						34 400	4 000	38 400	0	33 367	33 367	97,0%	86,9%
03.04			TOTAL DO PROGRAMA 03.04						39 400	9 000	48 400	0	33 587	33 587	85,2%	69,4%
03.04.01	01/0701041301 01/0701041303	06/16	COMÉRCIO E TURISMO Mercados e feiras	100			01/16		0	37 000	37 000	0	0	0	0,0%	0,0%
			TOTAL DO PROGRAMA 03.04						0	37 000	37 000	0	0	0	0,0%	0,0%
			TOTAL DO OBJECTIVO 03						45 400	51 000	96 400	0	37 908	37 908	83,5%	39,3%
04			OUTRAS FUNÇÕES													
04.01			OPERAÇÕES DA DÍVIDA AUTÁRQUICA													
04.01.01	01/10.05.03	19/16	Empréstimos bancários	100			01/16		26 000	0	26 000	0	26 000	26 000	100,0%	100,0%
			TOTAL DO PROGRAMA 04.01						26 000	0	26 000	0	26 000	26 000	100,0%	100,0%
			TOTAL DO OBJECTIVO 04						26 000	0	26 000	0	26 000	26 000	100,0%	100,0%

